

인제정보시스템 평가서 및 성적입력 방법 안내

- 목 차 -

구 분	소 제 목	페이지 (page)	IIS 사용자 구분		
			학생	교수	조교
평 가 서	성적평가방법(수업계획서)	1 page		○	
	평가서 입력	3 page		○	
	출석점수부여	6 page		○	
	평가서 점수 공개	8 page		○	
	평가서 출력	9 page		○	○
	평가서 점수 확인(학생)	11 page	○		
성적입력	성적 분반 설정	12 page		○	
	성적 공개 설정	13 page		○	
	평가서 점수 산출	14 page		○	
	성적입력	16 page		○	
	채점표 출력	18 page		○	○
	등급이 입력된 성적 수정하기	19 page		○	

### ◦ 전산 출석 및 평가서는 반드시 사용하여야 하나요?

↳ 출석은 전자출결시스템, 평가서는 전산 입력이 의무사항입니다.

### ◦ 성적등급을 입력했는데, 평가서 점수 입력 및 수정이 안됩니다.

↳ 성적 등급이 입력된 학생의 평가서 점수를 수정하려면 평가서 총점과 등급을 삭제한 후 평가서 수정이 진행될 수 있습니다. **[참조] p.19 등급이 입력된 성적 수정하기**

### ◦ 성적 입력 기한을 초과하면, 어떻게 하나요?

↳ **·성적 미 입력 교원:** 성적입력기한까지 수강생의 성적을 1명이라도 입력하지 않은 경우, 성적 미입력 교원으로 전산에 기록 됩니다.

**·기간 외 성적입력:** 입력기간 내와 동일한 방식으로 성적입력이 가능. 다만, 한번 저장된 성적은 바로 학생들이 확인하게 되므로 변경이 불가.

정정이 필요한 경우 성적정정으로 처리하여야 하며, 등급입력 저장 후에는 평가서 점수 수정도 이용하실 수 없습니다.

### ◦ 성적 정정사유 “재수강” 되나요?

↳ 안됩니다. 학사관련 감사에서 재수강에 의한 성적정정은 감사 지적 사항입니다.

매년 교육부에서는 대학의 엄격한 학사관리를 요구하고 있으며, 주요 점검사항이 출석 및 성적에 대한 규정 위반입니다. 성적 정정을 신청 할 경우 관련된 평가서 및 근거자료가 확실하여야 합니다.

### ◦ 성적정정에 따른 평가서 수정은 어떻게 하나요?

↳ 성적확인 정정기간에는 평가서 수정은 불가하오며, 출력된 평가서에 수기로 점수 정정을 기재하여 주시기 바랍니다.

### ◦ 등급 입력 커트라인에 평가 총점 동점자가 있습니다.

↳ 평가서 총점 동점자는 수강인원의 10% 범위 내에서 등급 범위를 초과하여 성적을 부여하실 수 있습니다.

※ 인제정보시스템의 “성적 공개” 기능을 이용하여, 성적 확인 정정기간 이전에 미리 공개하여 단순한 성적 수정 건을 성적정정 절차 없이 진행하시길 바랍니다. **[참조] p.13 성적공개설정**

- (1) 메뉴 경로 : 학사관리 → 수업 → 수업계획서 → 계획서입력 또는  
학사관리 → 교수강의관리 → 계획서입력

학사관리 > 수업 > 수업계획서 > 계획서입력 [LESN07010M]

담당강좌 수업계획서 주간수업계획서 교재 성적평가방법 시험문제

선택된 수업계획서가 없습니다

평가서만점	0
결석내역설정	지각과 조퇴를 합산한 시간이 ( 0 ) 시간일 경우 결석 1시

[성적평가방법]

<input checked="" type="checkbox"/>	평가방법	평가방법명 (국문)	평가방법명 (영문)
<input checked="" type="checkbox"/>	평가방법	평가방법명 (국문)	평가방법명 (영문)

- (2) 화면구성

담당강좌 수업계획서 주간수업계획서 교재 성적평가방법 시험문제

[AGC072] 기업소비자상담실습-1

① 평가서만점 100

② 결석내역설정 지각과 조퇴를 합산한 시간이 ( 2 ) 시간일 경우 결석 1시간으로 간주한다. (0시간 반영안함) ③

[성적평가]

<input checked="" type="checkbox"/>	평가방법	평가방법명 (국문)	평가방법명 (영문)	패스 여부	점수 만점	만점 비율	성적 평가
<input type="checkbox"/>	출석	출석	Attendance	<input type="checkbox"/>	50.00	50	<input checked="" type="checkbox"/>
<input type="checkbox"/>	직접입력	현장실습일지	Performance Evaluation Repoert	<input type="checkbox"/>	50.00	50	<input checked="" type="checkbox"/>

④ ⑤ ⑥ ⑦

⑧

신규 삭제 저장

- 해당강좌를 선택하여 [성적평가방법] 탭으로 이동

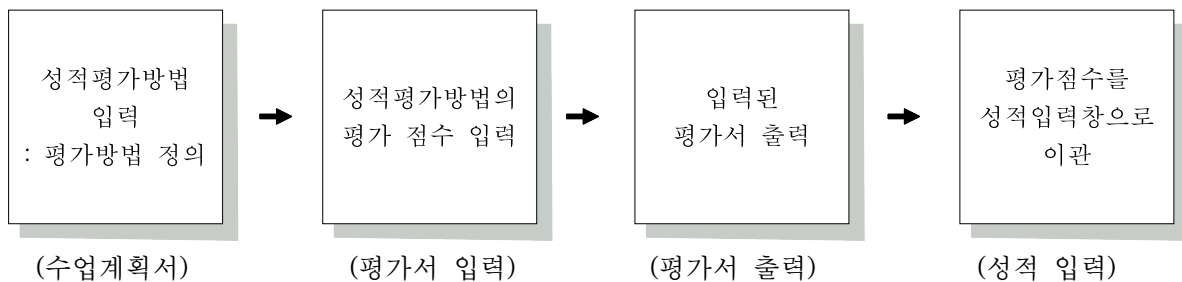
- ① [평가서 만점] : 평가서 만점 값 정의

※ 200점으로 설정한다면 평가서 총점이 200점 기준으로 학생별 평가서 총점이 산출

- ② [결석내역설정] : 전자출석시스템 이용 시, 설정한 지각과 조퇴 값을 결석으로 어떻게 반영할지 값을 설정하는 것.
  - ※ 위의 경우에는 지각을 2시간했다면 결석 1시간으로 인정. 지각을 3시간 했을 경우에도 결석 1시간으로 인정하며, 지각 4시간이면 결석 2시간이 됨.(소숫점 이하 버림)
- ③ [0시간 반영 안됨] : [결석내역설정]을 “0” 으로 둔다면 지각 또는 조퇴가 아무리 많아도 결석으로 인정 되지 않으며, 출석점수 환산 시에도 반영 안됨.
- ④ [패스여부] : 평가점수 입력 시 “0” 또는 “1” 의 값만 입력.
  - 평가서 총점 계산 시에는 해당 평가항목점수가 0점 또는 만점으로 계산되어 다른 평가점수와 합산되어짐.
  - ※ (비교) 패스여부를 사용하지 않는 경우에는 해당 평가항목의 만점이 50점 일 경우 평가서 입력 시, 0 ~ 50점 사이의 점수를 입력
- ⑤ [점수만점] : 각 평가항목의 만점 점수
- ⑥ [만점비율] : 총점에 반영되는 해당 평가항목의 비율
  - ※ 각 항목의 [만점비율]의 합은 반드시 100이 되어야만 합니다.
- ⑦ [성적평가] : 성적입력의 평가서점수산출 시 해당 평가항목을 반영하고자 할 때 사용
  - ※ 평가항목이나, 성적평가 시 반영하지 않을 때는 체크 해제
- ⑧ [저장] : 설정 내용 저장

- (1) 메뉴 경로 : 학사관리 → 성적 → 성적입력관리 → 평가서입력 또는  
학사관리 → 교수강의관리 → 평가서입력

- (2) 평가서 입력 절차



- (3) 평가서 입력

트랙	이수구분	교과목 /	교과목	분반	학점	수강학생	평가서
1	전선	ASC013	물리화학실험	1	2.0	29	출력
1	전선	ASC019	물리화학II	1	3.0	26	출력
1	전선	ASC129	화학평형 및 반...	1	3.0	11	출력
1	전공	EEC004	고등물리화학 I	1	3.0	5	출력
1	논문	EJH051	석사논문연구	5	2.0	1	출력

평가방법	패스여부	만점비율	만점점수	성적평가	점수공개
출석	<input type="checkbox"/>	30.00	30.00	<input checked="" type="checkbox"/>	<input type="checkbox"/>
수업태도	<input type="checkbox"/>	30.00	30.00	<input checked="" type="checkbox"/>	<input type="checkbox"/>
과제	<input type="checkbox"/>	40.00	40.00	<input checked="" type="checkbox"/>	<input type="checkbox"/>

- ① [조회] 클릭
- ② [담당강좌] : 해당 교원의 담당강좌 목록이 출력되며 점수를 입력하고자하는 강좌 클릭 → 클릭 된 강좌의 평가방법이 우측화면에 출력
- ③ [성적평가방법]에서 입력하고자 하는 평가방법을 더블클릭  
→ [수강학생-평가서]탭의 학생개별 점수입력 화면으로 전환



학사관리 > 성적 > 성적입력관리 > 평가서입력 [SCOR02010M]

담당강좌-평가방법 **수강학생-평가서**

[ASC013] 물리화학실험 - 1 분반 : 출석 만점점수 : 30.00      학생검색    성명

>> 조회 건수: 29 건

<input checked="" type="checkbox"/>	소속	학년	학번	성명	재수강	④ 점수	⑤ 미응시 출석미달	⑥ 출결	⑦ 대회실적	비고
<input type="checkbox"/>	의생명화학학과	2	20121377	김대환	<input type="checkbox"/>		<input type="checkbox"/>	보기		
<input type="checkbox"/>	의생명화학학과	2	20121379	김범수	<input type="checkbox"/>		<input type="checkbox"/>	보기		
<input type="checkbox"/>	의생명화학학과	2	20121380	김창수	<input type="checkbox"/>		<input type="checkbox"/>	보기		
<input type="checkbox"/>	의생명화학학과	2	20121383	류경균	<input type="checkbox"/>		<input type="checkbox"/>	보기		
<input type="checkbox"/>	의생명화학학과	2	20121386	박기연	<input type="checkbox"/>		<input type="checkbox"/>	보기		
<input type="checkbox"/>	의생명화학학과	2	20121405	이호찬	<input type="checkbox"/>		<input type="checkbox"/>	보기		
<input type="checkbox"/>	의생명화학학과	2	20131343	김민주	<input type="checkbox"/>		<input type="checkbox"/>	보기		
<input type="checkbox"/>	의생명화학학과	2	20131348	김준모	<input type="checkbox"/>		<input type="checkbox"/>	보기		
<input type="checkbox"/>	의생명화학학과	2	20131379	허은지	<input type="checkbox"/>		<input type="checkbox"/>	보기		
<input type="checkbox"/>	의생명화학학과	2	20141333	강경재	<input type="checkbox"/>		<input type="checkbox"/>	보기		
<input type="checkbox"/>	의생명화학학과	2	20141336	김민경	<input type="checkbox"/>		<input type="checkbox"/>	보기		
<input type="checkbox"/>	의생명화학학과	2	20141337	김병주	<input type="checkbox"/>		<input type="checkbox"/>	보기		
⑧ <input type="checkbox"/>	의생명화학학과	2	20141339	김지현	<input type="checkbox"/>		<input type="checkbox"/>	보기		
<input type="checkbox"/>	의생명화학학과	2	20141345	박희나	<input type="checkbox"/>		<input type="checkbox"/>	보기		

⑫ DOWNLOAD    ⑬ UPLOAD    ⑨ 점수부여    ⑩ 초기화    ⑪ 저장

- ④ [점수] : 개별 학생 평가 점수 입력(연두색으로 표시된 칸) → ⑪ [저장]  
※ 다만, 해당 평가방법의 만점 값을 초과하는 값은 입력 불가
- ⑤ [미응시 출석미달] : 출석미달이나 평가 항목별 미응시 학생 체크,  
체크할 경우 -1로 표시되며, 평가항목별 평가인원에서 제외되어 평균점수 산출
- ⑥ [출결] 선택 시 해당 학생의 전자출결 기록 확인용 팝업창 생성
- ⑦ [대회실적] 선택 시 해당 학생의 체육특기자의 대회실적기록 팝업창 생성
- ⑨ [점수부여] 기능 : 출석 평가점수 입력 시에만 나타나는 버튼.  
전자출결시스템 이용 시 출결 값을 점수로 자동 전환

- ⑩ [초기화] 기능 : 초기화 하고자 하는 학생의 ⑧ 체크박스에 체크 후  
→ ⑩ [초기화] 클릭 → ⑪ [저장]
  - ⑫ [DOWNLOAD] : 평가항목별로 학생 명단을 엑셀파일로 다운로드 하여 점수  
입력
  - ⑬ [UPLOAD] : 평가항목별로 학생 명단을 엑셀파일로 다운로드 하여 점수 입력 후  
업로드 → ⑪ [저장]
- ※ 단, 컬럼명을 변경하거나, 삭제, 추가할 경우 upload 불가



(1) 메뉴 : 학사관리 → 성적 → 성적입력관리 → 평가서 입력 또는

학사관리 → 교수강의관리 → 평가서입력

(2) 해당 강좌의 [성적평가방법] 중 [출석] 선택 → 더블클릭 → [수강학생-평가서] 탭 이동

학사관리 > 성적 > 성적입력관리 > 평가서입력 [SCOR02010M]

**담당강좌-평가방법** 수강학생-평가서

학년도-학기: 2015학년도 1학기 조회

개설소속: 학부전체

[담당강좌]							[성적평가방법]						
트랙	이수구분	교과목	교과목	분반	학점	수강학생	평가서	평가방법	패스여부	만점비율	만점점수	성적평가	점수공개
1	교필	ARA117	대학생활과진로	176	1.0	7	출력	중간고사	<input type="checkbox"/>	48.00	100.00	<input checked="" type="checkbox"/>	<input type="checkbox"/>
1	전선	ASC120	일반화학실험 I	1	1.0	44	출력	기말고사	<input type="checkbox"/>	48.00	100.00	<input checked="" type="checkbox"/>	<input type="checkbox"/>
1	전선	ASC018	물리화학 I	1	3.0	43	출력	출석	<input type="checkbox"/>	4.00	100.00	<input checked="" type="checkbox"/>	<input type="checkbox"/>
1	전선	ASC107	분자분광학	1	3.0	10	출력						

※ 성적평가방법 변경은 [학사관리 > 수업 > 수업계획서 > 계획서입력]의 [성적평가방법]에서 가능합니다. 저장

(3) 출석점수 부여

학사관리 > 성적 > 성적입력관리 > 평가서입력 [SCOR02010M]

**담당강좌-평가방법** **수강학생-평가서**

[ASC018] 물리화학 I - 1 분반 : 출석 만점점수 : 100.00 학생검색 성명

>> 조회 건수: 43 건

<input checked="" type="checkbox"/>	소속	학번	성명	재수강	점수	미응시 출석미달	출결	매회 실적	비고
<input type="checkbox"/>					68.89	<input type="checkbox"/>	보기		총(45),출(30),결(14),지(1),조(0)
<input type="checkbox"/>					71.11	<input type="checkbox"/>	보기		총(45),출(32),결(13),지(0),조(0)
<input type="checkbox"/>					100.00	<input type="checkbox"/>	보기		총(45),출(44),결(0),지(1),조(0)
<input type="checkbox"/>					95.56	<input type="checkbox"/>	보기		총(45),출(42),결(2),지(1),조(0)
<input type="checkbox"/>					84.44	<input type="checkbox"/>	보기		총(45),출(37),결(7),지(1),조(0)
<input type="checkbox"/>					100.00	<input type="checkbox"/>	보기		총(45),출(44),결(0),지(1),조(0)
<input type="checkbox"/>					100.00	<input type="checkbox"/>	보기		총(45),출(45),결(0),지(0),조(0)
<input type="checkbox"/>					91.11	<input type="checkbox"/>	보기		총(45),출(41),결(4),지(0),조(0)
<input type="checkbox"/>					97.78	<input type="checkbox"/>	보기		총(45),출(43),결(1),지(1),조(0)
<input type="checkbox"/>					100.00	<input type="checkbox"/>	보기		총(45),출(43),결(0),지(2),조(0)
<input type="checkbox"/>					100.00	<input type="checkbox"/>	보기		총(45),출(45),결(0),지(0),조(0)
<input type="checkbox"/>					95.56	<input type="checkbox"/>	보기		총(45),출(42),결(2),지(1),조(0)
<input type="checkbox"/>					95.56	<input type="checkbox"/>	보기		총(45),출(42),결(2),지(1),조(0)
<input type="checkbox"/>					92.22	<input type="checkbox"/>	보기		총(45),출(36),결(8),지(1),조(0)

DOWNLOAD UPLOAD 점수부여 초기화 저장



- ① 해당 학생 전체 체크 → ② 점수부여 → 출석점수 자동 계산 → ④ 저장

◦ [기본공식]

$$\text{출석점수} = {}^1\text{출석시간} / (\text{출석체크 한 전체 수업시간}) \times \text{출석평가만점점수}$$

<sup>1)</sup>출석일수 : 지각, 조퇴, 공인결석을 출석 인정

#### (4) 출석점수 초기화

- ① 해당 학생 전체 체크 → ② 초기화 → 출석점수 초기화 → ④ 저장
- 출석점수 수기입력 가능

#### TIP

※ [점수부여] 공식이 부적합하다면 [자동부여]를 사용하지 않고 점수를 바로 입력하신 후 저장하여 주시면 됩니다.

또한, 스마트출결 미 사용 교과목의 출석 점수 부여시에도 점수를 바로 입력하신 후 저장하여 주시면 됩니다.

(1) 메뉴 : 학사관리 → 성적 → 성적입력관리 → 평가서 입력 또는  
 학사관리 → 교수강의관리 → 평가서입력

(2) 항목 조회

◦ ① [조회] 클릭 → ② 강좌 선택 → ③ [성적평가방법]에서 해당 항목 선택

학사관리 > 성적 > 성적입력관리 > 평가서입력 [SCOR02010M]

담당강좌-평가방법 수강학생-평가서

학년도-학기	2015학년도 2학기	① 조회
개설소속	학부전체	

**[담당강좌]**

트랙	이수구분	교과목 /	교과목	분반	학점	수강학생	평가서
1	전선	ASC013	물리화학실험	1	2.0	29	출력
1	전선	ASC019	물리화학II	1	3.0	26	출력
1	전선	ASC129	화학평형 및 반...	1	3.0	11	출력
1	전공	EEC004	고등물리화학 I	1	3.0	5	출력
1	논문	EJH051	석사논문연구	5	2.0	1	출력

②

**[성적평가방법]**

평가방법	패스여부	만점비율	만점점수	성적평가	점수공개
출석	<input type="checkbox"/>	30.00	30.00	<input checked="" type="checkbox"/>	<input type="checkbox"/>
수업태도	<input type="checkbox"/>	30.00	30.00	<input checked="" type="checkbox"/>	<input checked="" type="checkbox"/>
과제	<input type="checkbox"/>	40.00	40.00	<input checked="" type="checkbox"/>	<input checked="" type="checkbox"/>

③



**[성적평가방법]**

평가방법	패스여부	만점비율	만점점수	성적평가	점수공개
출석	<input type="checkbox"/>	30.00	30.00	<input checked="" type="checkbox"/>	<input checked="" type="checkbox"/>
수업태도	<input type="checkbox"/>	30.00	30.00	<input checked="" type="checkbox"/>	<input checked="" type="checkbox"/>
과제	<input type="checkbox"/>	40.00	40.00	<input checked="" type="checkbox"/>	<input checked="" type="checkbox"/>

④

입력]의 [성적평가방법]에서 가능합니다.

⑤ 저장

- 점수를 공개하고자 하는 항목의 ④[점수공개] 체크 → ⑤ [저장] 완료
- 학생은 본인의 공개된 평가점수만을 확인 할 수 있음

- (1) 메뉴 : 학사관리 → 성적 → 성적입력관리 → 평가서 입력 또는  
학사관리 → 교수강의관리 → 평가서입력

(2) 조회

학사관리 > 성적 > 성적입력관리 > 평가서입력 [SCOR02010M]

**담당강좌-평가방법** 수강학생-평가서

학년도-학기 2015학년도 1학기 ① 조회

개설소속 학부전체

[담당강좌]							[성적평가방법]						
트랙	이수구분	교과 /	교과목	분반	학점	수강학생	평가서	평가방법	패스여부	만점비율	만점점수	성적평가	점수공개
1	교필	ARA117	대학생활과진로	176	1.0	7	출력	중간고사	<input type="checkbox"/>	48.00	100.00	<input checked="" type="checkbox"/>	<input type="checkbox"/>
1	전선	ASC018	물리화학I	1	3.0	43	출력	기말고사	<input type="checkbox"/>	48.00	100.00	<input checked="" type="checkbox"/>	<input type="checkbox"/>
1	전선	ASC107	분자분광학	1	3.0	10	출력	출석	<input type="checkbox"/>	4.00	100.00	<input checked="" type="checkbox"/>	<input type="checkbox"/>
1	전선	ASC120	일반화학실험 I	1	1.0	44	출력						

②

- ① [조회] → 담당강좌 출력

평가서

- ② 출력 클릭 → 입력된 평가점수가 반영된 평가서 출력물 생성

(3) 평가서 출력물

- 평가서 1page : 기본정보 출력 : 평가서 1page

IFWReportViewer

내보내기 페이지 크기 1/5

평가서

학 년 도 / 학 기 : 2015학년도 1학기  
교 과 목 명 : 물리화학I  
분 반 : 1분반  
교 과 목 코 드 : ASC018  
학 점 : 3.0

수업시간 및 강의실: 월3수3,4 C동303  
수 강 인 원 : 43명 (강의실 정원 60명)  
담 당 교 수 : 허도성

인 제 대 학 교

\* 출석부 성적평가의 기본자료로 활용되므로 출결사항을 정확히 작성 관리하시기 바랍니다.  
\* 학기말 성적평가 후에는 재 출하여 주시기 바랍니다.

인 제 대 학 교 1 / 5 출력물

- 평가서 2 page : 평가항목별 만점점수, 만점반영비율, 성적평가 포함 여부, 평가인원, 평가제외인원, 점수 평균, 표준편차 통계표 출력

IFWReportViewer

내보내기

페이지 크기

2/5

1 2 3 4 5 6 7 8 9 10 11 12 13 14 15 16 17 18 19 20 21 22 23 24 25 26 27 28

\* 성적평가방법

연번	평가항목	만점점수	반영비율	성적평가	평가제외 인원	평가인원	평균	표준편차	비고
1	중간고사	100	48%	포함	0	43	21.33	24.44	
2	기말고사	100	48%	포함	0	43	47.67	34.70	
3	출석	100	4%	포함	0	43	94.01	7.48	

인 제 대 학 교

2 / 5

2015년 12월 9일 09:51:57

- 평가서 3 page 부터 : 평가방법별 점수가 연번 순으로 출력, 총점 자동 계산되어 출력

IFWReportViewer

내보내기

페이지 내보내기

3/5

1 2 3 4 5 6 7 8 9 10 11 12 13 14 15 16 17 18 19 20 21 22 23 24 25 26 27 28

2015학년도 1학기				교과목코드	AS0018	분반	1분반	교과목명	물리화학I	학점		3.0								
				강의실	물3수3, 4 C동 303	담당교수				허도성	강의시간	강의	3.0	실습	0.0					
학과명	학년	학번	성명	비고	1	2	3	4	5	6	7	8	9	10	11	12	13	14	15	총점
					100.00	100.00	100.00													
					0.00	0.00	68.89													2.76
					0.00	0.00	71.11													2.84
					37.00	80.00	100.00													60.16
					0.00	85.00	95.56													44.62
					21.00	85.00	84.44													44.66
					21.00	85.00	100.00													45.28
					21.00	75.00	100.00													50.08
					0.00	0.00	91.11													3.64
					11.00	5.00	97.78													11.59
					90.00	90.00	100.00													71.20
					47.00	75.00	100.00													62.56
					19.00	85.00	95.56													53.74
					0.00	5.00	95.56													6.22
					5.00	45.00	82.22													27.29
					80.00	85.00	100.00													83.20
					55.00	85.00	88.89													70.76

인 제 대 학 교

3 / 5

2015년 12월 9일 09:55:48

(1) 메뉴 경로 : [https://stud.inje.ac.kr] 학사정보 → 성적정보 → 성적평가서조회

==== 바로가기 ====

- 학적정보
- 학적변동신청
- 전공신청
- 수강신청
- 수업관리
- 시험
- 기타
- 계절학기
- 수업평가
- 성적정보
  - 학기성적조회
  - 성적평가서조회**
  - 학기교류성적내역
  - 성적정정내역조회

**학사정보 > 성적정보 > 성적평가서조회**

▶ 성적평가서 조회

학년도학기: 2011학년도 2학기 [학부]

이수 구분	교과목	교과목명
교필	ARA083	영어회화
교선	ARA006	기초독일어

(2) 평가서 조회

▶ 성적평가서 조회

학년도학기: 2011학년도 2학기 [학부] ① 정규트랙 ② 조회

① [학년도학기] 선택 후 → ② 조회 클릭 → 수강강좌 목록이 하단에 출력

이수 구분	교과목	교과목명	분반	학점	담당교수	평가서
교필	ARA083	영어회화	44	2.0	Jeffrey Daniel Xilon	평가서
교선	ARA006	기초독일어	2	2.0	이진광	평가서
교선	ARE009	시청각영어II	1	2.0	조현우	평가서
교선	ATB015	기초이탈리아어	1	2.0	김성진	평가서
교선	ATD018	디자인문화	1	3.0	유연식	평가서
전선	ABD010	경제사상과학철의흐름	1	3.0	채두병	평가서
전선	ABD021	화폐와금융	1	3.0	홍완표	평가서

○ 확인하고자하는 강좌의 ③ [평가서] 버튼을 클릭

트랙	1	교과목	AEG106	교과목명	엔진공학	분반	1
평가명						점수	
출석(Attendance)						미공개	
중간고사(Midterm)						미공개	
기말고사(Finals)						미공개	
과제(Report)						미공개	

○ 공개된 평가항목별 점수 출력(※ 평가서 점수공개를 설정한 경우에 점수 출력)

- (1) 메뉴경로: 학사관리 → 성적 → 성적입력관리 → 성적입력 → 담당강좌 탭 또는  
 학사관리 → 교수강의관리 → 성적입력 → 담당강좌 탭
- (2) 성적분반 설정
- 한 교과목의 여러 분반들을 하나의 분반으로 합쳐서 성적을 부여하고자 할 경우, 해당 교과목의 성적분반 값을 다른 분반강좌의 분반 값으로 동일하게 입력한 뒤 [성적분반수정]버튼을 클릭한다.
- 다만, [성적분반]을 조정할 때에는 해당 강좌의 성적은 모두 미 입력 상태여야만 한다.
- (3) 예시
- 아래의 경우 일반물리학실험I 5분반, 6분반을 합쳐서 성적을 부여하고자 한다면, 알고리즘 6분반의 ① [성적분반] 값을 “5”로 정정한 후 ② [성적분반수정]을 클릭 → [성적분반] 정정 후 화면 (※ 수강인원도 합쳐진 인원으로 표시됨)

담당강좌

성적입력

학년도학기

2011학년도 1학기 [학부]

조회

>> 조회 건수: 8 건

성적 공개	채점 표	트 랙	학 년	이수 구분	교과목	교과목명	분반	성적 분반	수강 인원	학점	수업유형	상대 절대	상대평가 기준	비고	담당
<input type="checkbox"/>	출력	1	1	전필	AMA192	물리학	1	1	96	3.0	이론수업	상대	이론수업		이형
<input type="checkbox"/>	출력	1	1	교필	ARA117	대학생활과진로	14	14	7	1.0	이론수업	절대		Pass/Fai...	이형
<input type="checkbox"/>	출력	1	1	전기	ATW115	일반물리학I	4	4	54	2.0	이론수업	상대	이론수업		이형
<input type="checkbox"/>	출력	1	1	전기	ATW118	일반물리학실험I	5	5	98	1.0	실험실...	상대	실험실...		이형
<input type="checkbox"/>	출력	1	1	전기	ATW118	일반물리학실험I	6	5	98	1.0	실험실...	상대	실험실...		이형
<input type="checkbox"/>	출력	1	3	전선	ABF115	운동시뮬레이션	1	1	14	2.0	이론, ...	절대		전공 15...	이형
<input type="checkbox"/>	출력	1	3	전선	ABF129	JAVA Network	1	1	22	3.0	이론, ...	상대	이론, ...		이형
<input type="checkbox"/>	출력	1	4	전선	ABF133	SW Project I	1	1	14	3.0	이론, ...	절대		전공 15...	명연

①

②

성적분반수정

성적공개저장

TIP

성적분반 조정 시에는 해당 강좌에 입력된 성적이 없어야 합니다.

(1) 메뉴경로: 학사관리 → 성적 → 성적입력관리 → 성적입력 → 담당강좌 탭 또는  
학사관리 → 교수강의관리 → 성적입력 → 담당강좌 탭

(2) 성적공개 설정

- 성적확인 기간 이전에 성적입력을 완료하여 학생들에게 미리 공지하고자 할 경우 해당 강좌에 ① 성적공개여부를 체크한 후 ② [성적공개저장] 클릭

담당강좌 성적입력

학년도학기 2011학년도 1학기 [학부]

>> 조회 건수: 8 건

성적 공개	채점 표	트 랙	학 년	이수 구분	교과목	교과목명	분반	성적 분반	수강 인원	학점	수업유형	상대 절대	상대평가 기준	비고	담당
<input checked="" type="checkbox"/>	출력	1	1	전필	AMA192	물리학	1	1	96	3.0	이론수업	상대	이론수업		이형
<input checked="" type="checkbox"/>	출력	1	1	교필	ARA117	대학생활과진로	14	14	7	1.0	이론수업	절대		Pass/Fai...	이형
<input checked="" type="checkbox"/>	출력	1	1	전기	ATW115	일반물리학I	4	4	54	2.0	이론수업	상대	이론수업		이형
<input checked="" type="checkbox"/>	출력	1	1	전기	ATW118	일반물리학실험I	5	5	98	1.0	실험실...	상대	실험실...		이형
<input checked="" type="checkbox"/>	출력	1	1	전기	ATW118	일반물리학실험I	6	5	98	1.0	실험실...	상대	실험실...		이형
<input checked="" type="checkbox"/>	출력	1	3	전선	ABF115	운동시뮬레이션	1	1	14	2.0	이론,...	절대		전공 15...	이형
<input checked="" type="checkbox"/>	출력	1	3	전선	ABF129	JAVA Network	1	1	22	3.0	이론,...	상대	이론,...		이형
<input checked="" type="checkbox"/>	출력	1	4	전선	ABF133	SW Project I	1	1	14	3.0	이론,...	절대		전공 15...	명연

①

②

성적분반수정 성적공개저장

(3) 성적공개 해제

- 성적공개 기능으로 공개된 성적을 변경하고자 할 경우엔 체크된 ① 성적공개여부를 체크 해제 → ② [성적공개저장] 클릭 → 성적공개 취소 → 성적수정 가능

※ 학생의 성적확인 메뉴 (해당 학생들에게 별도 공지 요망)

: 인제정보시스템(<https://stud.inje.ac.kr/>) → 학사정보 → 성적 → 학기성적조회



- (1) 역할 : 평가서에 입력된 점수의 총점을 가져오는 기능. 단, 평가항목별 학생점수가 모두 입력되어야만 가능
- (2) 메뉴경로 : 메뉴경로: 학사관리 → 성적 → 성적입력관리 → 성적입력 → 담당강좌 탭 또는 학사관리 → 교수강의관리 → 성적입력 → 담당강좌 탭
- (3) 평가서 점수 산출

◦ ① 평가서 점수를 가져올 강좌를 체크하여 선택 → ② [평가서점수산출] 선택

담당강좌 성적입력

학년도학기 2011학년도 2학기 [학부]

>> 조회 건수: 5 건

성적 공개	채점 표	트	학	이수	교과목	교과목명	분반	성적 분반	수강 인원	학점	수업유형	상대 결대	상대평가 기준	비
<input type="checkbox"/>	출력	1	1	전선	ASI008	물리학	1	1	91	2.0	이론수업	상대		
<input type="checkbox"/>	출력	1	1	전기	ATW116	일반물리학II	4	4	50	2.0	이론수업	상대		
<input type="checkbox"/>	출력	1	1	전기	ATW119	일반물리학실험II	10	10	37	1.0	실험실습수업	상대		
<input checked="" type="checkbox"/>	출력	1	3	전선	ABF131	JAVA Enterprise...	1	1	16	3.0	이론,실험실습수업	상대		①
<input type="checkbox"/>	출력	1	4	전선	ABF136	HW Project II	1	1	14	3.0	이론,실험실습수업	상대		

평가서점수산출 ② 성적분반수정 성적공개저장



◦ [평가서점수산출] 후 [성적입력] 탭 화면

담당강좌 성적입력

[상대평가 등급 기준표]

등급	최소 비율	최소 인원	등급 인원	최대 인원	최대 비율
자료가 없습니다.					

교과목 [ABF131] JAVA Enterprise(08) 성적1분반

>> 조회 건수: 16 건

소속	학년	학번	성명	평가서 총점	점수	등급
				80.20		
				79.00		
				70.15		
				69.70		
				66.70		
				65.95		
				61.75		
				61.60		
				58.75		
				56.80		
				56.80		
				53.05		
				44.80		
				42.25		

저장

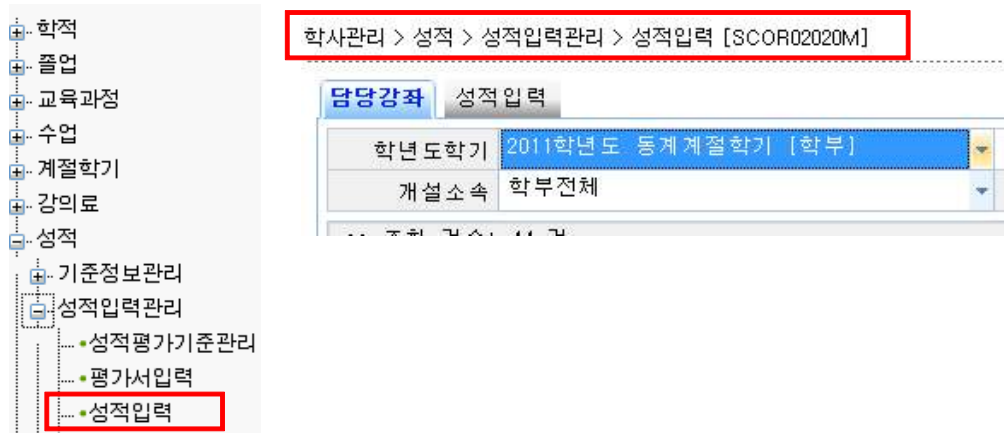
◦ 평가서의 총점이 성적입력 탭에 나타나며, 평가서 총점의 내림차순으로 정렬됨

#### TIP

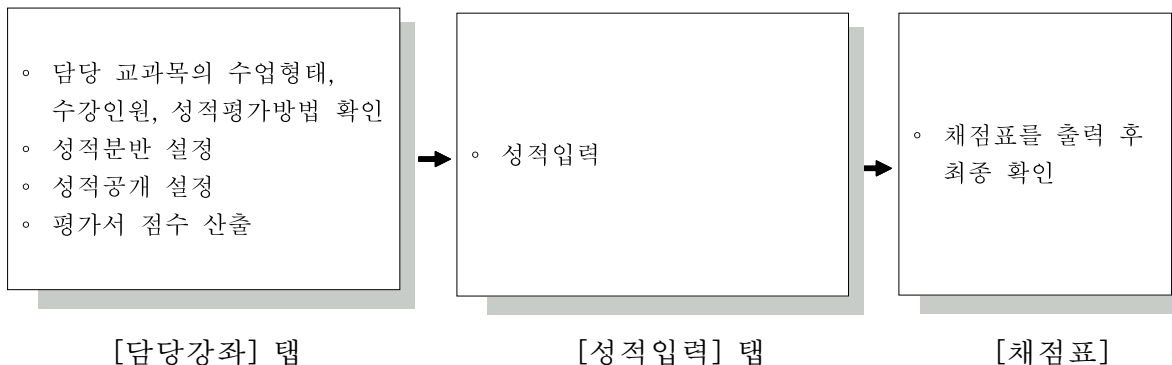
평가서 총점을 이용하여 성적 등급을 부여 할 때에는, 평가서 총점 순서와 동일하게 등급 부여 순서가 적용 됩니다.

따라서, 평가서 총점이 낮은 학생에게 평가서 총점이 높은 학생보다 더 높은 등급을 부여할 수 없습니다.

- (1) 메뉴경로 : 학사관리 → 성적 → 성적입력관리 → 성적입력 또는  
 학사관리 → 교수강의관리 → 성적입력



- (2) 성적입력 절차



- (3) 담당강좌 조회

- ① 강좌 클릭 → ② [성적입력] 탭 클릭

The image shows the '성적입력' screen with a table of courses. The table has columns for 성적공개, 채점표, 트, 학, 이수, 교과목, 교과목명, 분반, 성적분반, 수강인원, 학점, 수업유형, 상대, 상대평가, 기준, 비고, and 담당. The row for 'ATW118 일반물리학실험I' is highlighted with a red box and labeled with a circled 1. The '성적입력' tab is selected and labeled with a circled 2.

성적공개	채점표	트	학	이수	교과목	교과목명	분반	성적분반	수강인원	학점	수업유형	상대	상대평가	기준	비고	담당
출력	1	1	전필	AMA192	물리학	1	1	96	3.0	이론수업	상대	이론수업				이형
출력	1	1	교필	ARA117	대학생활과진로	14	14	7	1.0	이론수업	절대	이론수업			Pass/Fai...	이형
출력	1	1	전기	ATW115	일반물리학I	4	4	54	2.0	이론수업	상대	이론수업				이형
출력	1	1	전기	ATW118	일반물리학실험I	5	5	98	1.0	실험실...	상대	실험실...				이형
출력	1	1	전기	ATW118	일반물리학실험I	6	5	98	1.0	실험실...	상대	실험실...				이형
출력	1	3	전선	ABF115	윤증지출대미전	1	1	14	2.0	이론,...	절대	이론,...			전공 15...	이형
출력	1	3	전선	ABF129	JAVA Network	1	1	22	3.0	이론,...	상대	이론,...				이형
출력	1	4	전선	ABF133	SW Project I	1	1	14	3.0	이론,...	절대	이론,...			전공 15...	명면

#### (4) 성적입력

##### ◦ 전체화면

학사관리 > 성적 > 평가서및성적입력관리 > 성적입력 [SCOR02020M]

담당강좌

성적입력

[상대평가 등급 기준표]

등급	최소 비율	최소 인원	등급 인원	최대 인원	최대 비율
A등급	20.00	20	1	39	40.00
B등급	25.00	25	0	44	45.00
C등급	15.00	15	0	53	55.00

교과목 [ATW118] 일반물리학실험 I 성적5분반

>> 조회 건수: 98 건

소속	학년	학번	성명	점수	등급
전자지능로봇공...	1	20112651	주창태		
전자지능로봇공...	1	20112652	주현승		A+
전자지능로봇공...	1	20112653	최동민		A
전자지능로봇공...	1	20112654	홍석민		B+
전자지능로봇공...	3	20062451	김낙운		B
전자지능로봇공...	3	20062457	김용현		C+
전자지능로봇공...	3	20062481	이의천		C
전자지능로봇공...	4	20062450	김경준		D+
전자지능로봇공...	4	20062459	김지환		D
전자지능로봇공...	4	20062464	박용민		
전자지능로봇공...	4	20062482	이정근		
전자지능로봇공...	4	20072588	박정웅		
나노공학부	2	20062625	공재석		A+
나노공학부	4	20072841	제성민		

학생검색

성명

재수강

출결사항

특기자대회실적

비고

보기

보기

저장

##### ◦ ① [상대평가 등급 기준표]

- 최소인원, 최대인원 : 등급별 부여 가능한 인원
- 등급인원 : 등급별 성적이 부여된 인원 현황

##### ◦ ② 학생검색 : 성명 또는 학번으로 특정학생 검색

##### ◦ ③ 학생 개별 정보 확인 창

- 재수강 : 재수강일 경우 “재수강” 텍스트 표시
- 출결사항 보기 : 해당 학생의 출결현황  
(공인결석 현황) 확인
- 특기자대회실적 보기 : 체육특기자 학생들의 경기실적 확인
- 비고 : 학기교류 등 기타 학적사항 표시

##### ◦ ④ 성적입력

: 연초록색으로 표시된 부분에 성적 등급 또는 점수(교류학생일 경우)입력

##### ◦ 상대평가 비율을 초과하여 입력할 경우

: 초과 입력한 학생부터 경고 메시지가 나타나며, 해당등급으로 성적 입력 불가

##### ◦ 교류학생이 있을 경우

: 교류학생 성적은 백점만점 실점수로 입력(점수란에 연초록색 표시 됨)  
해당 학생의 성적은 상대평가 인원에서 제외

- (1) 메뉴경로 : 학사관리 → 성적 → 성적입력관리 → 성적입력 → 담당강좌 탭 또는  
 학사관리 → 교수강의관리 → 성적입력 → 담당강좌 탭
- (2) 채점표 출력
- 강좌의 채점표 출력 버튼을 클릭 → 보고서 출력 → 인쇄 → 확인 후 서명

담당강좌

성적입력

학년도학기

2011학년도 1학기 [학부]

조회

>> 조회 건수: 8 건

성적 공개	채점 표	트 랙	학 년	이수 구분	교과목	교과목명	분반	성적 분반	수강 인원	학점	수업유형	상대 절대	상대평가 기준	비고	담당
	출력	1	1	전필	AMA192	물리학	1	1	96	3.0	이론수업	상대	이론수업		이형
	출력	1	1	교필	ARA117	대학생활과진로	14	14	7	1.0	이론수업	절대		Pass/Fai...	이형
	출력	1	1	전기	ATW115	일반물리학I	4	4	54	2.0	이론수업	상대	이론수업		이형
	출력	1	1	전기	ATW118	일반물리학실험I	5	5	98	1.0	실험실...	상대	실험실...		이형
	출력	1	1	전기	ATW118	일반물리학실험I	6	5	98	1.0	실험실...	상대	실험실...		이형
	출력	1	3	전선	ABF115	운동시뮬레이션	1	1	14	2.0	이론, ...	절대		전공 15...	이형
	출력	1	3	전선	ABF129	JAVA Network	1	1	22	3.0	이론, ...	상대	이론, ...		이형
	출력	1	4	전선	ABF133	SW Project I	1	1	14	3.0	이론, ...	절대		전공 15...	명연

성적분반수정

성적공개저장

성적분반수정

성적공개저장

◎ 진행단계

- 1단계: [성적입력]에서 해당 학생의 평가서 총점과 등급을 삭제
- 2단계: [평가서]에서 점수 수정
- 3단계: [성적입력]에서 해당 과목 평가서 점수 다시 산출
- 4단계: 해당학생 총점 확인 후 등급 입력

1단계 : [성적입력]에서 해당 학생의 평가서 총점과 등급을 삭제

(1) 메뉴경로 : 학사관리 → 성적 → 성적입력관리 → 성적입력 → 담당강좌 선택 → 성적입력 탭 또는 학사관리 → 교수강의관리 → 성적입력 → 담당강좌 선택 → 성적입력 탭

학사관리 > 성적 > 성적입력관리 > 성적입력 [SCOR02020M]

담당강좌 **성적입력**

[상대평가 등급 기준표]

등급	최소 비율	최소 인원	등급 인원	최대 인원	최대 비율
A등급	10.00	10	11	30	30.00
B등급	25.00	25	4	45	45.00
C등급	25.00	24	0	64	65.00

교과목 [ABL281] 생명과학 성적1분반

>> 조회 건수: 99 건

소속	학년	학번	성명	평가서 총점	점수	입력 등급	등급
<input checked="" type="checkbox"/>				99.17		A+	A+
<input checked="" type="checkbox"/>				99.10		A+	A+
<input type="checkbox"/>				98.87		A+	A+
<input type="checkbox"/>				98.84		A+	A+
<input type="checkbox"/>				98.48		A+	A+
<input type="checkbox"/>				98.18		A+	A+
<input type="checkbox"/>				98.06		A+	A+
<input type="checkbox"/>				97.63		A+	A+
<input type="checkbox"/>				97.25		A+	A+
<input type="checkbox"/>				96.34		A+	A+
<input type="checkbox"/>				96.23		A+	A+
<input type="checkbox"/>				95.03		B+	B+
<input type="checkbox"/>				94.32		B+	B+
<input type="checkbox"/>				94.05		B+	B+
<input type="checkbox"/>				93.57		B+	B+
<input type="checkbox"/>				93.42			
<input type="checkbox"/>				92.84			
<input type="checkbox"/>				92.32			

학생검색: 성명 김비량술

재수강

출결사항 보기

특기자대회실적 보기

비고

※ 평가서 총점이 -1인 경우는 학생의 결석시간이 교과목 총 수업시간수의 3분의 1을 초과한 경우로 학점을 취득할 수 없습니다.(F학점 부여)

저장

평가서점수삭제

- ① 평가점수를 변경하고자 하는 학생의 체크박스를 선택
- ② [평가서점수삭제]을 클릭하면 총점과 등급이 삭제

※ 평가서 총점이나 등급이 부여되어 있는 경우에는 평가서 점수 수정 불가하므로 삭제 필요

## 2단계: [평가서]에서 점수 수정

- (1) 메뉴경로 : 학사관리 → 성적 → 성적입력관리 → 평가서입력 → 담당강좌 선택  
 → 평가항목 선택 → 수강학생-평가서 탭 또는  
 학사관리 → 교수강의관리 → 평가서입력 → 담당강좌 선택 → 평가항목 선택  
 → 수강학생-평가서 탭

학사관리 > 성적 > 성적입력관리 > 평가서입력 [SCOR02010M]

담당강좌-평가방법 수강학생-평가서

[ABL281] 생명과학 - 2 분반 : 중간고사 만점점수 : 125.00

학생검색 성명 송성종

>> 조회 건수: 38 건

<input checked="" type="checkbox"/>	소속	학년	학번	성명	재수강	점수	출결	대 회 실 적	비고
<input type="checkbox"/>					<input type="checkbox"/>	0.00	보기		
<input type="checkbox"/>					<input type="checkbox"/>	112.00	보기		
<input type="checkbox"/>					<input type="checkbox"/>	92.00	보기		
<input type="checkbox"/>					<input type="checkbox"/>	118.00	보기		
<input type="checkbox"/>					<input type="checkbox"/>	92.00	보기		
<input type="checkbox"/>					<input type="checkbox"/>	93.00	보기		
<input type="checkbox"/>					<input type="checkbox"/>	114.00	보기		
<input type="checkbox"/>					<input type="checkbox"/>	117.00	보기		
<input type="checkbox"/>					<input type="checkbox"/>	112.00	보기		
<input type="checkbox"/>					<input type="checkbox"/>	119.00	보기		①
<input type="checkbox"/>					<input type="checkbox"/>	85.00	보기		
<input type="checkbox"/>					<input type="checkbox"/>	86.00	보기		
<input type="checkbox"/>					<input type="checkbox"/>	87.00	보기		
<input type="checkbox"/>					<input type="checkbox"/>	83.00	보기		

초기화 ② 저장

- ① 수정하고자 하는 학생의 평가 점수를 수정 → ② 저장 클릭

### TIP

평가서 총점과 성적등급이 삭제된 학생만 점수칸이 연두색으로 표시되며 클릭하면 점수가 수정 가능합니다.

하지만, 평가서 총점과 성적등급이 입력된 학생의 평가점수는 하얀색 셀로 표시되며 클릭하여도 커서가 나타나지 않습니다.



### 3단계: [성적입력]에서 해당 과목 평가서 점수 다시 산출

- (1) 메뉴경로 : 학사관리 → 성적 → 성적입력관리 → 성적입력 → 담당강좌 선택 또는  
학사관리 → 교수강의관리 → 성적입력 → 담당강좌 선택

학사관리 > 성적 > 성적입력관리 > 성적입력 [SCOR02020M]

**담당강좌** 성적입력

학년도학기: 2015학년도 1학기 [학부] 조회

개설소속: 학부전체 담당교수

>> 조회 건수: 12 건

성적 공개	채점 표	트 랙	학 년	이 수 구 분	교과목	교과목명	분반	성적 분반	수강 인원	학점	수업유형	상대 절대	상대평가 기준	비고	담당교수
<input type="checkbox"/>	출력	1	1	교필	ARA117	대학생활과진로	62	62	7	1.0	이론수업	절대		Pass/Fai...	
<input type="checkbox"/>	출력	1	1	전선	ATS002	공학기초 1	1	1	9	3.0	이론수업	절대		전공 15...	
<input type="checkbox"/>	출력	1	1	교필	ATW011	전공지도 I	20	20	7	0.0	이론수업	절대		Pass/Fai...	
<input type="checkbox"/>	출력	1	2	전선	ABL281	생명과학	1	1	99	2.0	이론수업	상대	이론수업		
<input type="checkbox"/>	출력	1	2	전선	ABL281	생명과학	2	1	99	2.0	이론수업	상대	이론수업	①	
<input type="checkbox"/>	출력	1	2	교필	ATW013	전공지도 III	18	18	8	0.0	이론수업	절대		Pass/Fai...	
<input type="checkbox"/>	출력	1	3	전선	ABL283	생체재료공학	1	1	50	2.0	이론수업	상대	이론수업		
<input type="checkbox"/>	출력	1	3	교필	ATW015	전공지도 V	18	18	7	0.0	이론수업	절대		Pass/Fai...	
<input type="checkbox"/>	출력	1	4	전선	ABL215	Capstone Design	6	6	8	3.0	이론수업	절대		전공 15...	
<input type="checkbox"/>	출력	1	4	전선	ABL303	포트폴리오작성	1	1	72	1.0	이론수업	절대		(협조)나...	
<input type="checkbox"/>	출력	1	4	전선	ABL303	포트폴리오작성	2	2	21	1.0	이론수업	절대		(협조)나...	
<input type="checkbox"/>	출력	1	4	교필	ATW017	전공지도 VII	18	18	8	0.0	이론수업	절대		Pass/Fai...	

②

평가서점수산출

성적분반수정 성적공개저장

- ① 평가서 점수를 수정한 강좌를 체크한 후 → ② [평가서점수산출] 버튼 클릭

#### TIP

##### 평가서점수산출

버튼 기능

- 평가서에 입력된 총점을 성적입력으로 가져오는 기능
- 실행 시 성적등급과 총점이 없는 학생들의 총점만 다시 계산하여 총점을 이관

### 4단계: 해당학생 총점 확인 후 등급 입력

- (1) 메뉴경로 : 학사관리 → 성적 → 성적입력관리 → 성적입력 → 담당강좌 선택  
→ 성적입력 선택 또는  
학사관리 → 교수강의관리 → 성적입력 → 담당강좌 선택 → 성적입력 선택
- 성적입력 방법과 동일